



Masarykova základní škola Debř, Mladá Boleslav, příspěvková organizace

Název a číslo materiálu:

**VY_32_INOVACE_12_Informační a komunikační technologie_WORD teorie - Spouštění
a ukončení aplikace**

Autor: Mgr. Jakub Černý

Číslo projektu: CZ.1.07/1.4.00/21.1185



evropský
sociální
fond v ČR



EVROPSKÁ UNIE



MINISTERSTVO ŠKOLSTVÍ,
MLÁDEŽE A TĚLOVÝCHOVY



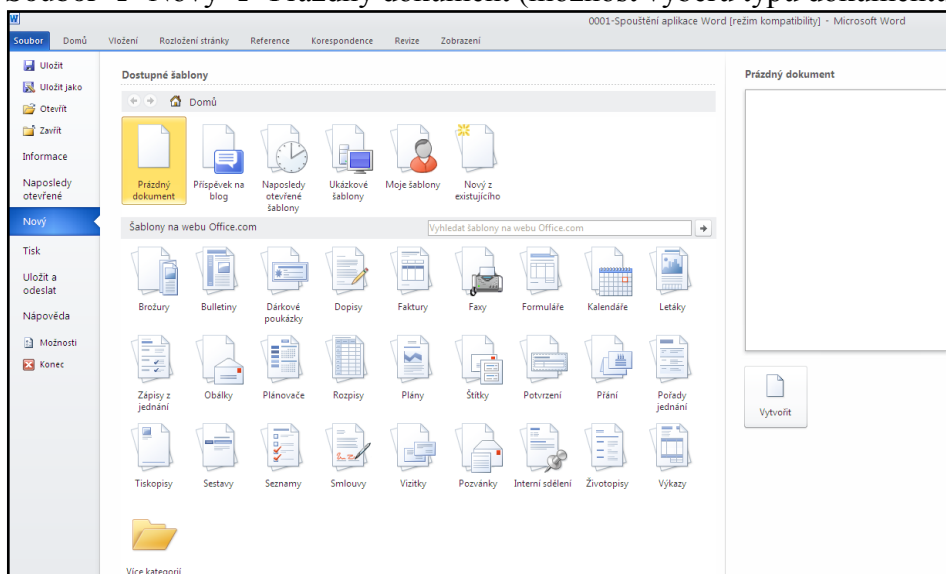
OP Vzdělávání
pro konkurenceschopnost

INVESTICE DO ROZVOJE VZDĚLÁVÁNÍ

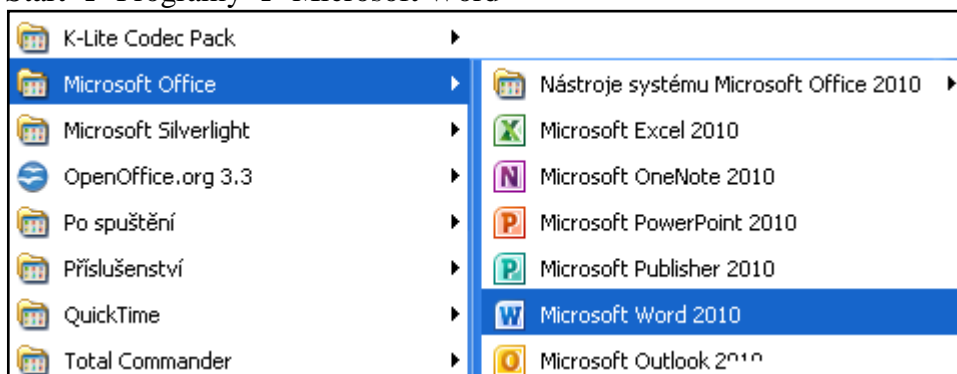
Spouštění a ukončení aplikace Word

Několik způsobů jak spustit aplikaci Word:

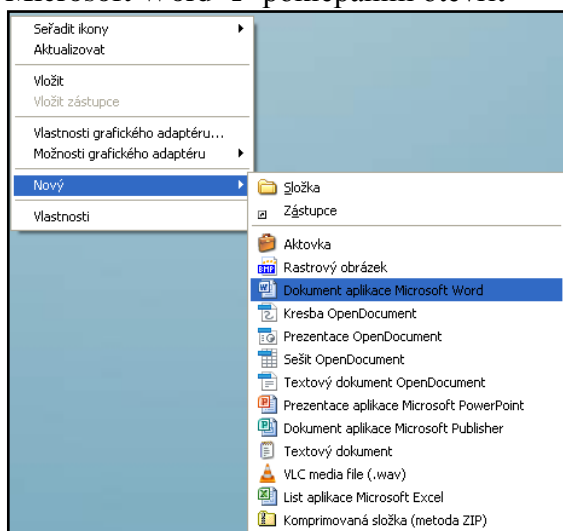
1. Soubor → Nový → Prázdný dokument (možnost výběru typu dokumentu)



2. Start → Programy → Microsoft Word

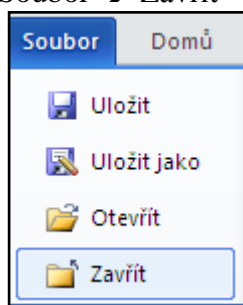


3. Vytvořením nového dokumentu: pravé tlačítko → kliknout na plochu → vybrat nový objekt → dokument Microsoft Word → poklepáním otevřít



Ukončení práce s dokumentem:

1. Klávesovou zkratkou Alt + F4
2. Soubor → Zavřít



3. Klepnutím na ikonu Zavřít



Vždy musíme dokument předem uložit, je-li uložen, okno se uzavře.